

# Verificar autorización de prorroga





La captura no será habilitada, hasta que un administrador haya autorizado la prorroga solicitada, por el momento, el sistema no cuenta con un sistema de notificación para avisarle al responsable que dió de alta la prorroga, que tal ya ha sido autorizada, por tanto, la única manera de verificar si la prorroga ya fue autorizada, es a traves del módulo de prorrogas en la columna de **Estatus** y por comunicación tradicional, es decir, correos electrónicos, whatsapp, etc.

Prorrogas

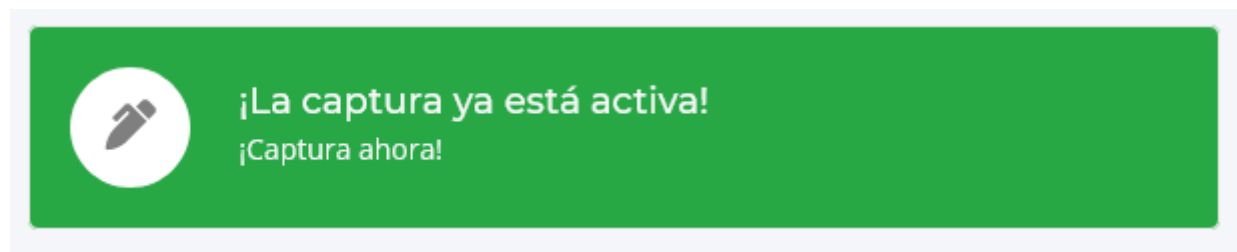
REGISTRAR PRORROGA

VOLVER

Prorrogas

	Area	Duración	Estatus	Ene	Feb	Mar	Abr	May	Jun	Jul	Ago	Sep	Oct	Nov	Dic	Solicitado por	Autorizada por
	Dirección de tecnologías	Del Nov 11, 2021 al Nov 13, 2021	Autorizada	-	-	-				-	-	-	-	-	-	Daniel Tuz	Iván Alvarado

La columna nos dice "*Autorizada*" cuando la prorroga ya fue autorizada, y así mismo, en la columna "*Autorizada por*" podremos ver quien fue el responsable de autorizar esa prorroga. En ese momento, si estamos en las fechas solicitadas para que la prorroga funcione, podremos ver inmediatamente el icono de captura activarse.



Revisión #2

Creado Thu, Nov 18, 2021 3:01 PM por **Ivan Alvarado**

Actualizado Fri, Jul 14, 2023 8:35 PM por **Ivan Alvarado**