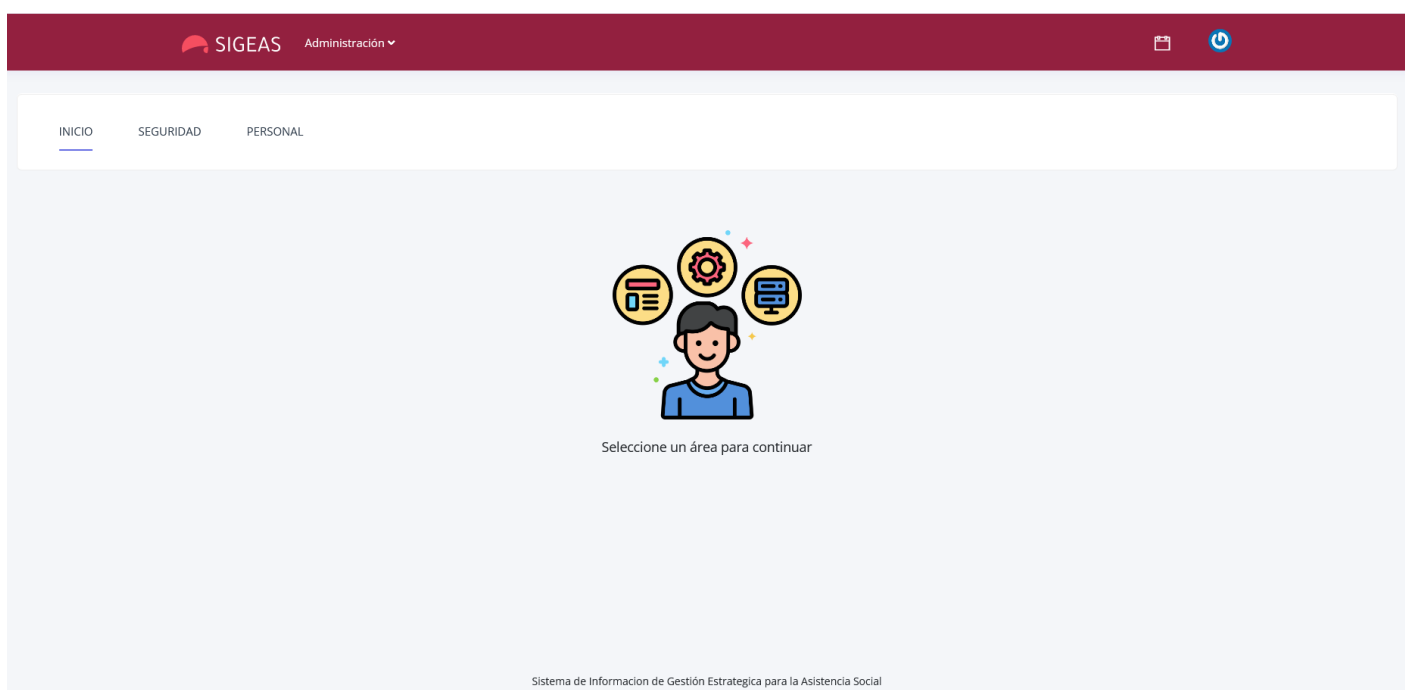


Cambiar contraseña

Uno de los primeros pasos que usted debe de hacer al recibir su **usuario** y **contraseña** por primera vez, es cambiarla, por seguridad, dado que las contraseñas están cifradas, un usuario administrador no puede ver la contraseña de otro usuario, incluso, desde la base de datos, **no es posible ver las contraseñas de los usuarios**, es por esto que se les recomienda cambiar la contraseña por una que sea *fácil* de recordar.


Para esto, usted deberá primero acceder al sistema, viendo por primera vez la siguiente pantalla, por supuesto, dependiendo del tipo de usuario esta pantalla puede variar un poco pero siempre tendrá las mismas opciones.





En esta pantalla verá en la parte superior tres pestañas:

- Inicio
- Seguridad
- Personal

De **clik** en la pestaña de "*Seguridad*", para poder acceder al cambio de contraseña:

 SIGEAS

Administración ▼



INICIO

SEGURIDAD

PERSONAL

Cambiar contraseña

Contraseña actual

Contraseña actual

Contraseña nueva

Contraseña nueva


Confirmar contraseña

Confirmación de la nueva contraseña



ACTUALIZAR DATOS

El formulario de cambio de contraseña "*por seguridad*", le solicitará la contraseña actual, esto es para prevenir que usted deje abierta su sesión y cualquier persona externa con acceso a su equipo la cambie.

Lo único que debe de hacer es completar el formulario, y dar click en "*Actualizar datos*" para completar el cambio de contraseña, lo cual se le notificará con un mensaje posterior al cambio.

 SIGEAS

Administración ▼



INICIO

SEGURIDAD

PERSONAL

Contraseña actualizada

Cambiar contraseña

Posterior a esto, podrá cerrar su sesión y acceder nuevamente con la nueva contraseña.

Revisión #2

Creado Thu, Nov 18, 2021 2:18 PM por **Ivan Alvarado**

Actualizado Fri, Jul 14, 2023 8:33 PM por **Ivan Alvarado**